ĐẠI HỌC QUỐC GIA HÀ NỘI
TRƯỜNG ĐẠI HỌC NGOẠI NGỮ
****

BÁO CÁO THỐNG KÊ ĐỢT 1 – NGÀY 18-21/04/2025
BÀI ĐÁNH GIÁ NĂNG LỰC TỔNG HỢP HỌC SINH TIỂU HỌC - PSA

1. ĐIỂM TỔNG PSA ĐỢT 1

Phân bố điểm tổng

Điểm trung bình	59.14/100
Điểm trung vị	59.00
Điểm phổ biến nhất	54.00
Độ nhọn phân bố (kurtosis)	-0.43
Độ lệch phân bố (skewness)	0.10
Điểm thấp nhất	28.00
Điểm cao nhất	95.00
Tổng số thí sinh	2660

Tần số các mức điểm tổng (N = 2660)

Mức điểm	Số lượng TS	Mức điểm	Số lượng TS
0-5	0	51-55	409
6-10	0	56-60	422
11-15	0	61-65	370
16-20	0	66-70	320
21-25	0	71-75	244
26-30	8	76-80	140
31-35	37	81-85	78
36-40	95	86-90	22
41-45	194	91-95	5
46-50	316	96-100	0
Tổng số			**2660**

Phân bố điểm tổng PSA đợt 1 (N = 2660)

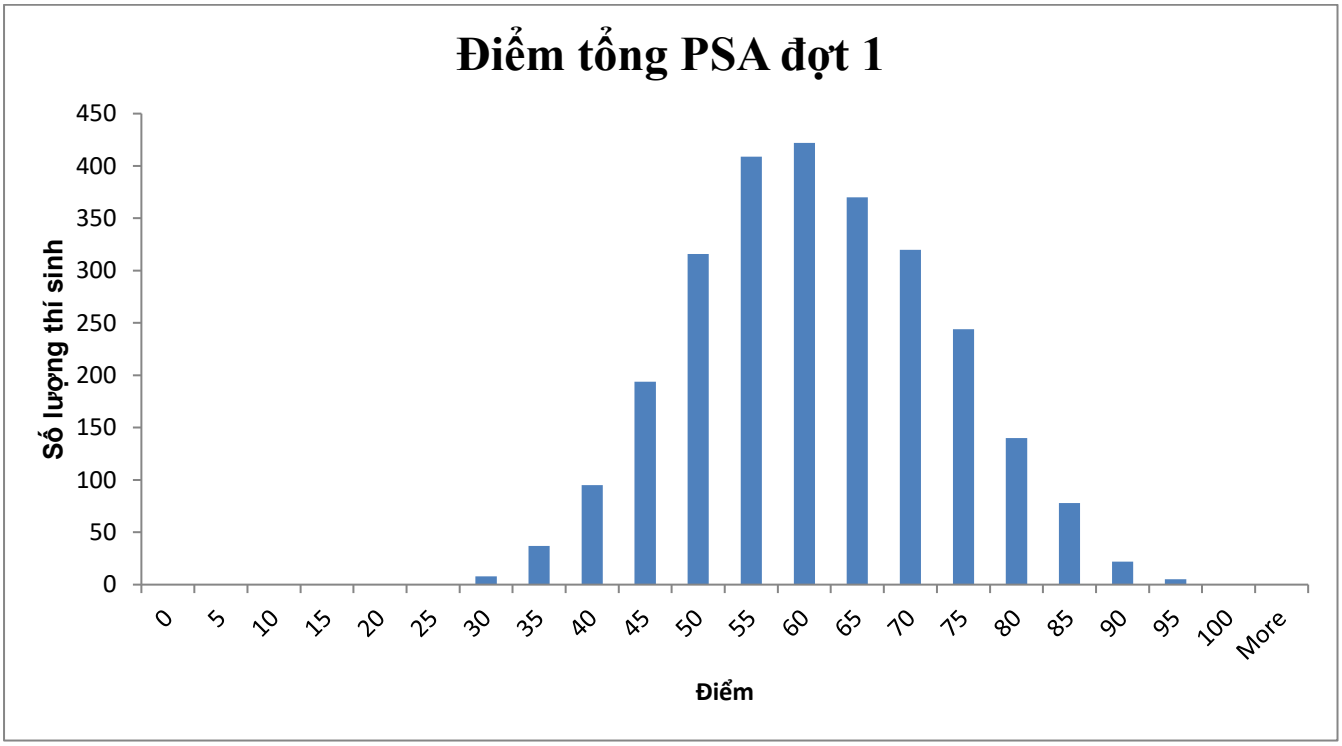

Số liệu cho thấy đã có 2660 học sinh tham dự đầy đủ cả ba phần: Khoa học Tự nhiên & Toán, Khoa học Xã hội & Tiếng Việt và Tiếng Anh. Các thông số phân bố điểm nằm trong khoảng cho phép của phân bố chuẩn. Điểm trung bình ở mức 59.14/100. Dải điểm trải rộng từ 28 đến 95 là tín hiệu của độ phân loại tốt.

2. ĐIỂM KHTN & TOÁN

Phân bố điểm KHTN & Toán

Điểm trung bình	14.28/25
Điểm trung vị	14.00
Điểm phổ biến nhất	16.00
Độ nhọn phân bố (kurtosis)	-0.33
Độ lệch phân bố (skewness)	0.14
Điểm thấp nhất	2.00
Điểm cao nhất	25.00
Tổng số thí sinh	2660

Bảng tần số các mức điểm KHTN & Toán

Mức điểm	Số lượng TS	Mức điểm	Số lượng TS	Mức điểm	Số lượng TS	Mức điểm	Số lượng TS
0	0	7-8	148	15-16	497	23-24	63
1-2	2	9-10	297	17-18	336	25	22
3-4	10	11-12	425	19-20	214		
5-6	48	13-14	473	21-22	125		
			Tổng số				**2660**

Phân bố điểm KHTN & Toán (N = 2660)

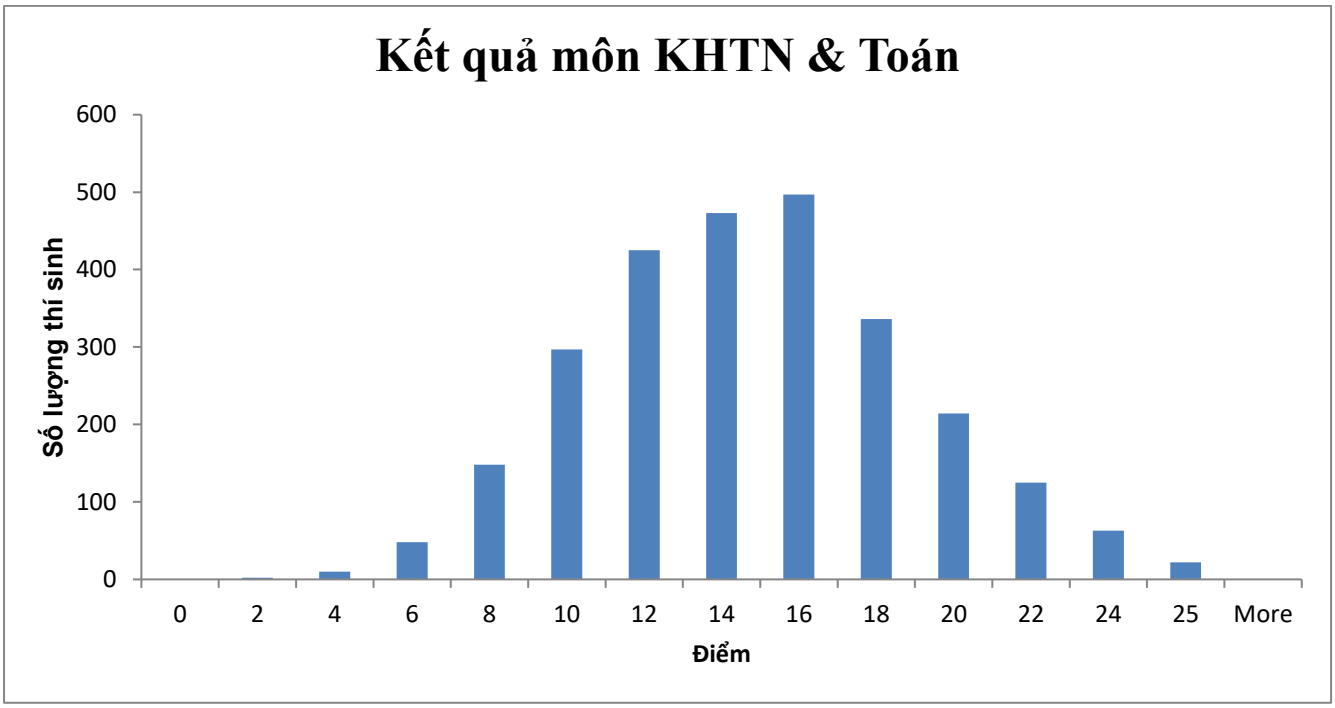

Số liệu cho thấy đã có 2660 học sinh hoàn thành bài KHTN & Toán. Các thông số phân bố điểm nằm trong khoảng cho phép của phân bố chuẩn. Điểm trung bình ở mức 14.28/25. Dải điểm trải rộng từ 2.00 đến 25.00 là tín hiệu của độ phân loại tốt.

3. ĐIỂM KHXH & TIẾNG VIỆT

Phân bố điểm KHXH & Tiếng Việt

Điểm trung bình	16.35/25
Điểm trung vị	16.00
Điểm phổ biến nhất	16.00
Độ nhọn phân bố (kurtosis)	0.08
Độ lệch phân bố (skewness)	-0.32
Điểm thấp nhất	3.00
Điểm cao nhất	25.00
Tổng số thí sinh	2660

Tần số các mức điểm KHXH & Tiếng Việt

Mức điểm	Số lượng TS	Mức điểm	Số lượng TS	Mức điểm	Số lượng TS	Mức điểm	Số lượng TS
0	0	7-8	24	15-16	591	23-24	51
1-2	0	9-10	79	17-18	611	25	5
3-4	2	11-12	206	19-20	468		
5-6	9	13-14	423	21-22	191		
			Tổng số				**2660**

Phân bố điểm KHXH & Tiếng Việt (N=2660)

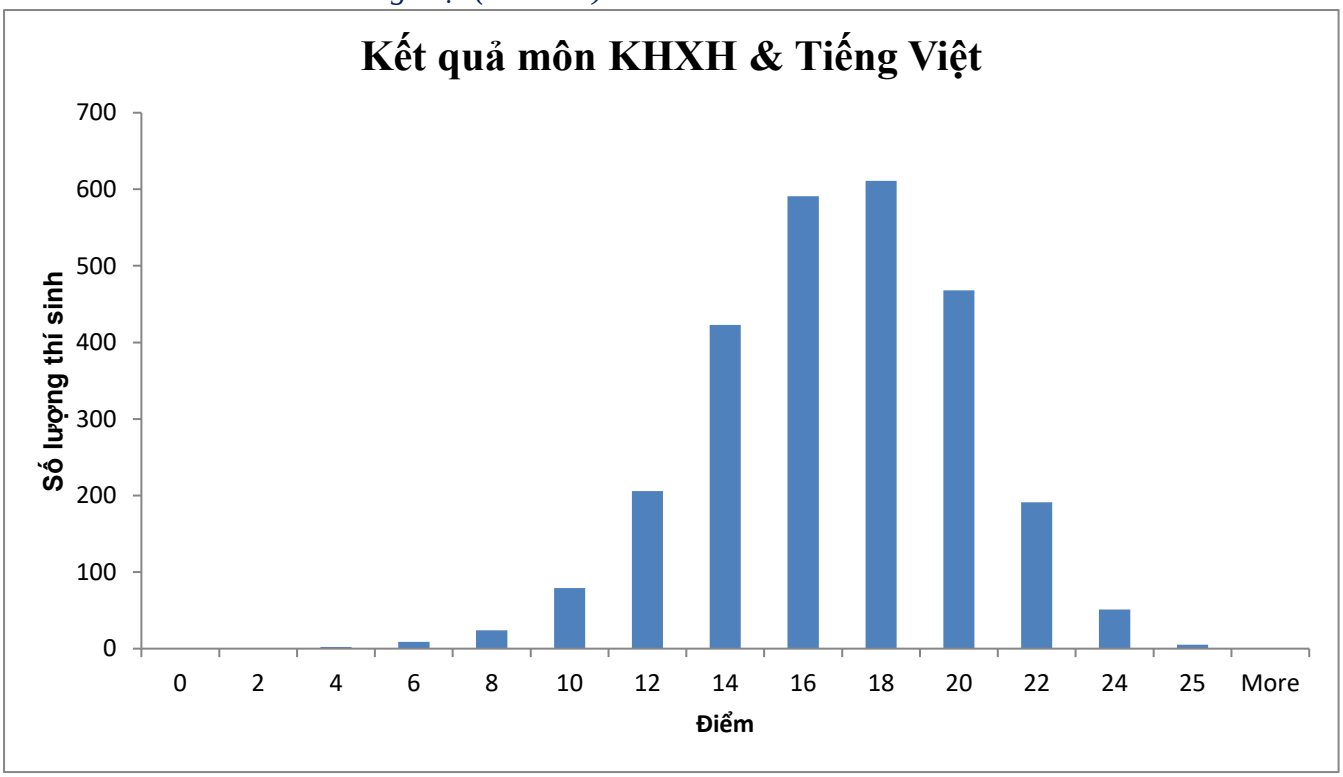

Số liệu cho thấy đã có 2660 học sinh hoàn thành bài KHXH & Tiếng Việt. Các thông số phân bố điểm nằm trong khoảng cho phép của phân bố chuẩn. Điểm trung bình ở mức 16.35/25. Dải điểm trải rộng từ 3.00 đến 25.00 là tín hiệu của độ phân loại tốt.

4. ĐIỂM TIẾNG ANH

Phân bố điểm Tiếng Anh

Điểm trung bình	28.52/50
Điểm trung vị	28.00
Điểm phổ biến nhất	25.00

Độ nhọn phân bố (kurtosis)	-0.60
Độ lệch phân bố (skewness)	0.12
Điểm thấp nhất	6.00
Điểm cao nhất	50.00
Tổng số thí sinh	2660

Tần số các mức điểm Tiếng Anh (N = 2660)

Mức điểm	Số lượng TS	Mức điểm	Số lượng TS	Mức điểm	Số lượng TS	Mức điểm	Số lượng TS
0	0	13-14	50	27-28	220	41-42	88
1-2	0	15-16	81	29-30	222	43-44	71
3-4	0	17-18	141	31-32	192	45-46	50
5-6	1	19-20	177	33-34	185	47-48	29
7-8	9	21-22	197	35-36	143	49-50	9
9-10	13	23-24	222	37-38	145		
11-12	32	25-26	237	39-40	146		
			Tổng số				**2660**

Phân bố điểm Tiếng Anh (N = 2660)

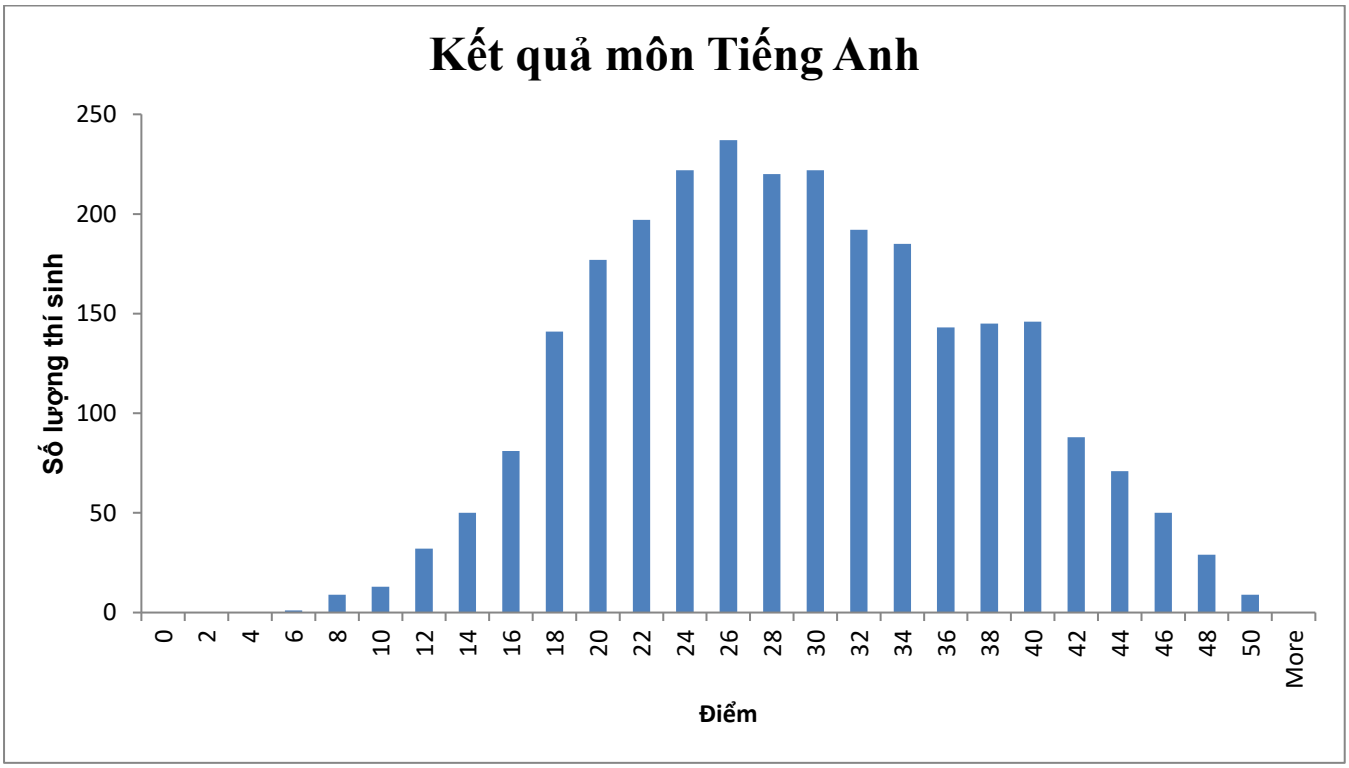

Số liệu cho thấy đã có 2660 học sinh hoàn thành bài Tiếng Anh. Các thông số phân bố điểm nằm trong khoảng cho phép của phân bố chuẩn. Điểm trung bình ở mức 28.52/50. Dải điểm trải rộng từ 6.00 đến 50.00 là tín hiệu của độ phân loại tốt.

5. ĐIỂM TỔNG CÁC CA PSA ĐỢT 1

Phân bố điểm tổng ngày 18/04/2025

	Ca 1	Ca 2	Ca 3	Ca 4
Điểm trung bình	62.83/100	65.21/100	57.58/100	60.05/100
Điểm trung vị	62.00	66.00	57.00	59.00
Điểm phổ biến nhất	62.00	64.00	51.00	67.00
Độ nhọn phân bố (kurtosis)	-0.24	0.18	-0.56	-0.35
Độ lệch phân bố (skewness)	-0.15	-0.43	-0.03	0.22

Điểm thấp nhất	34.00	31.00	28.00	32.00
Điểm cao nhất	87.00	90.00	83.00	92.00
Tổng số thí sinh	206	193	210	209

Phân bố điểm tổng ngày 19/04/2025

	Ca 1	Ca 2	Ca 3	Ca 4
Điểm trung bình	56.74/100	59.77/100	57.25/100	58.78/100
Điểm trung vị	57.00	59.00	55.00	58.00
Điểm phổ biến nhất	62.00	59.00	51.00	58.00
Độ nhọn phân bố (kurtosis)	-0.47	-0.32	-0.76	-0.06
Độ lệch phân bố (skewness)	0.01	0.22	0.18	0.31
Điểm thấp nhất	31.00	34.00	29.00	28.00
Điểm cao nhất	83.00	90.00	86.00	95.00
Tổng số thí sinh	208	214	204	210

Phân bố điểm tổng ngày 20/04/2025

	Ca 1	Ca 2	Ca 3	Ca 4
Điểm trung bình	59.24/100	64.16/100	55.45/100	56.84/100
Điểm trung vị	59.00	65.00	55.00	56.00
Điểm phổ biến nhất	52.00	62.00	54.00	52.00
Độ nhọn phân bố (kurtosis)	-0.42	-0.49	-0.01	-0.26
Độ lệch phân bố (skewness)	0.11	-0.22	0.13	0.29
Điểm thấp nhất	28.00	28.00	30.00	33.00
Điểm cao nhất	89.00	92.00	88.00	91.00
Tổng số thí sinh	204	219	211	221

Phân bố điểm tổng ngày 21/04/2025

Điểm trung bình	54.05/100
Điểm trung vị	54.00
Điểm phổ biến nhất	47.00
Độ nhọn phân bố (kurtosis)	-0.54
Độ lệch phân bố (skewness)	0.05
Điểm thấp nhất	30.00
Điểm cao nhất	76.00
Tổng số thí sinh	151

Phân bố điểm tổng PSA các ca

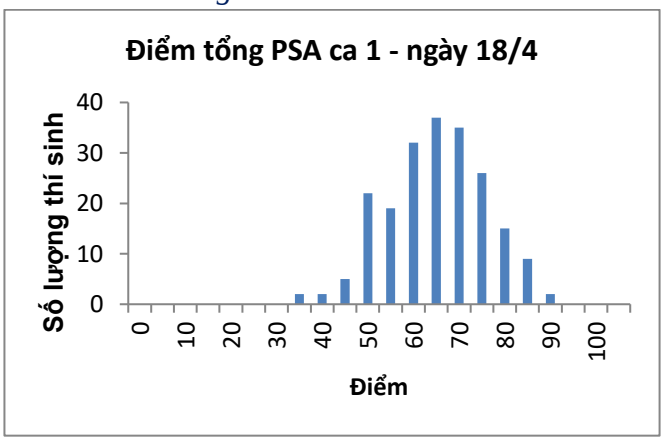

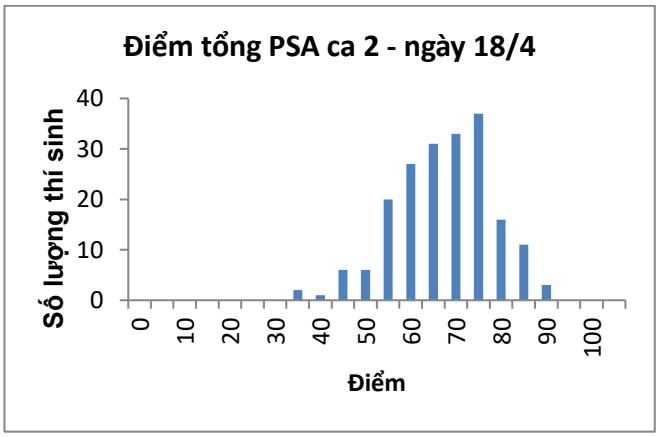

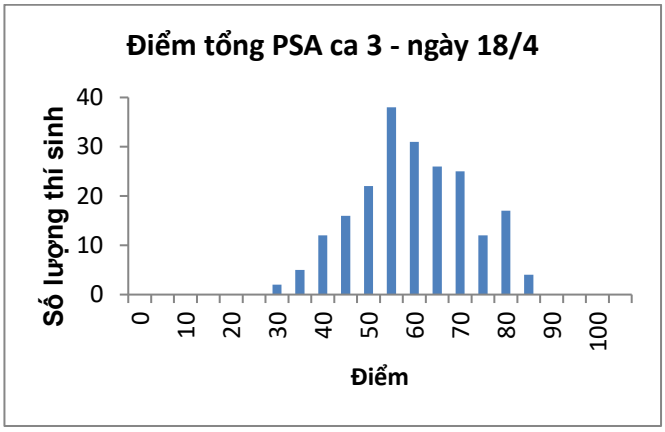
Điểm tổng PSA ca 3 - ngày 18/4
Số lượng thí sinh
0
10
20
30
40
0
10
20
30
40
50
60
70
80
90
100
Điểm

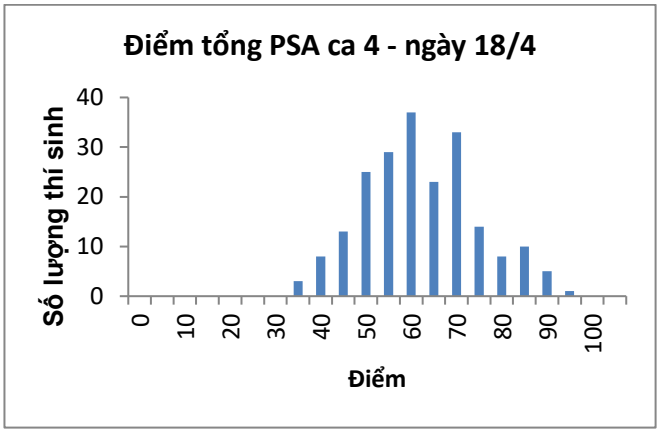
Điểm tổng PSA ca 4 - ngày 18/4
Số lượng thí sinh
0
10
20
30
40
0
10
20
30
40
50
60
70
80
90
100
Điểm

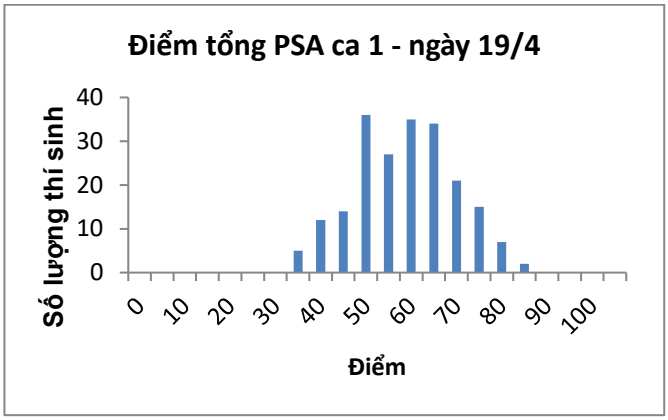
Điểm tổng PSA ca 1 - ngày 19/4
Số lượng thí sinh
0
10
20
30
40
0
10
20
30
40
50
60
70
80
90
100
Điểm

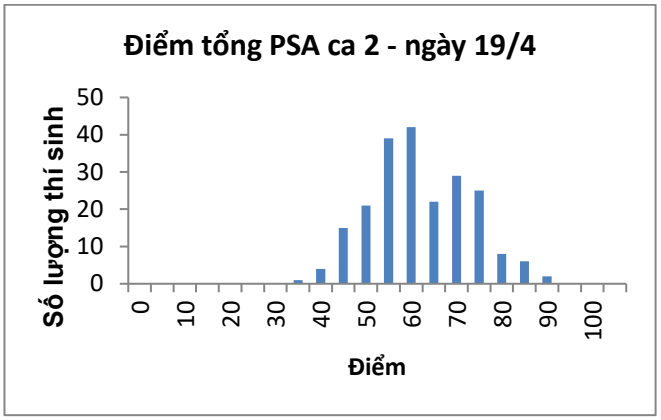
Điểm tổng PSA ca 2 - ngày 19/4
Số lượng thí sinh
0
10
20
30
40
50
0
10
20
30
40
50
60
70
80
90
100
Điểm

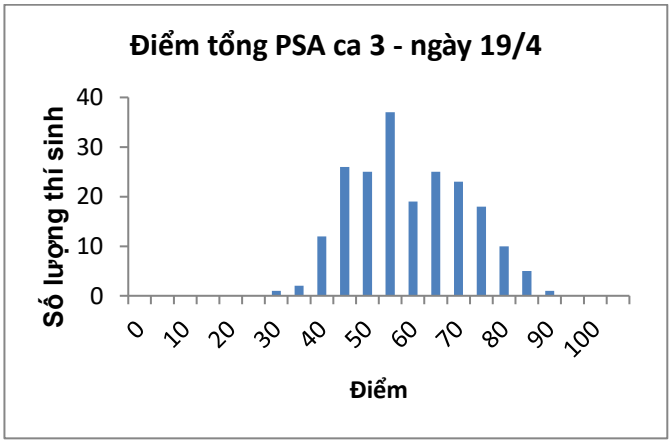
Điểm tổng PSA ca 3 - ngày 19/4
Số lượng thí sinh
0
10
20
30
40
0
10
20
30
40
50
60
70
80
90
100
Điểm

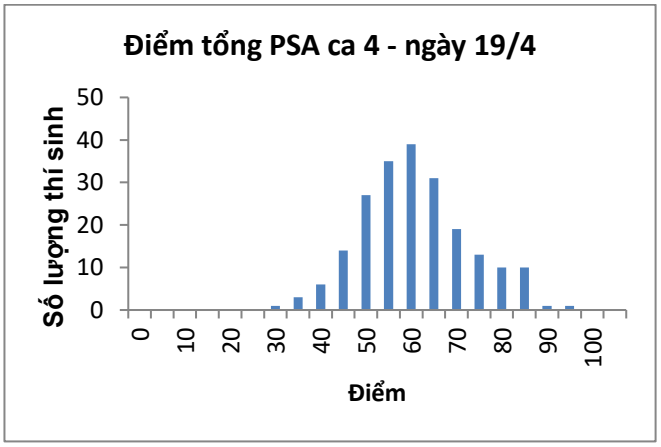
Điểm tổng PSA ca 4 - ngày 19/4
Số lượng thí sinh
0
10
20
30
40
50
0
10
20
30
40
50
60
70
80
90
100
Điểm

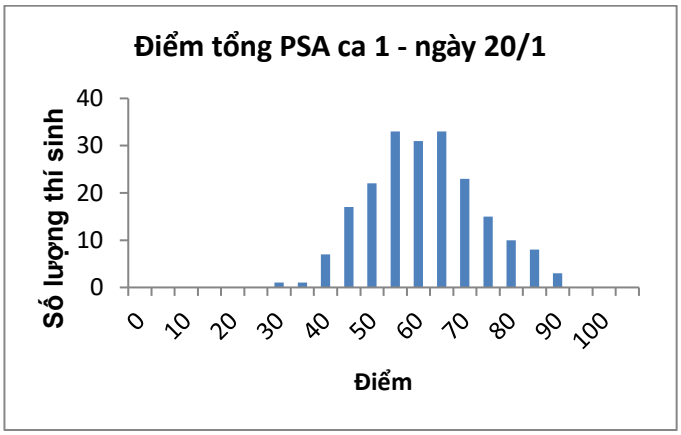
Điểm tổng PSA ca 1 - ngày 20/1
Số lượng thí sinh
0
10
20
30
40
0
10
20
30
40
50
60
70
80
90
100
Điểm

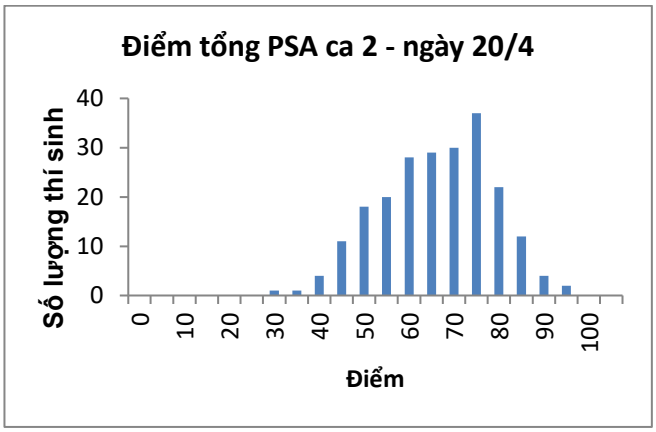
Điểm tổng PSA ca 2 - ngày 20/4
Số lượng thí sinh
0
10
20
30
40
0
10
20
30
40
50
60
70
80
90
100
Điểm

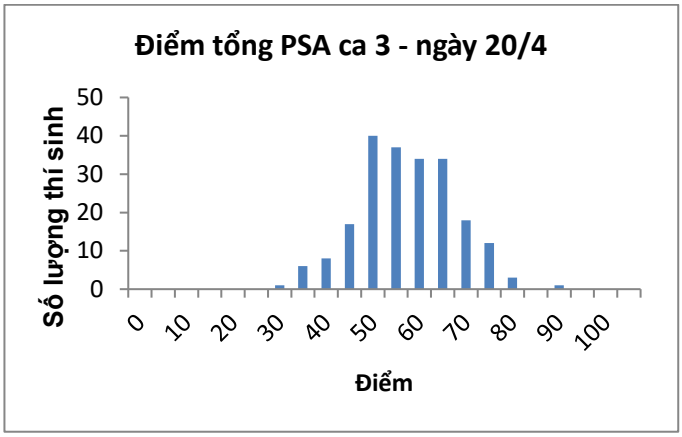

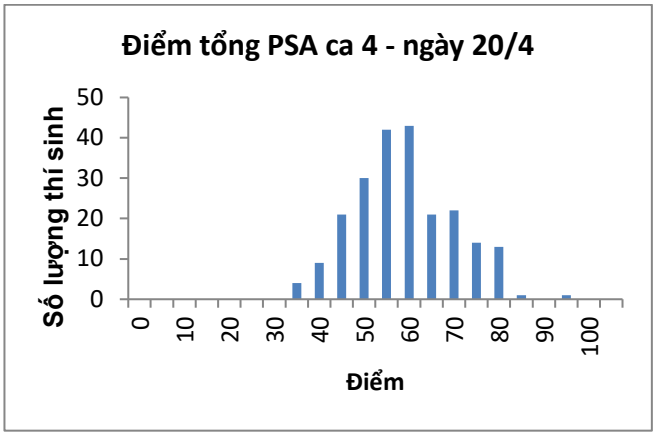

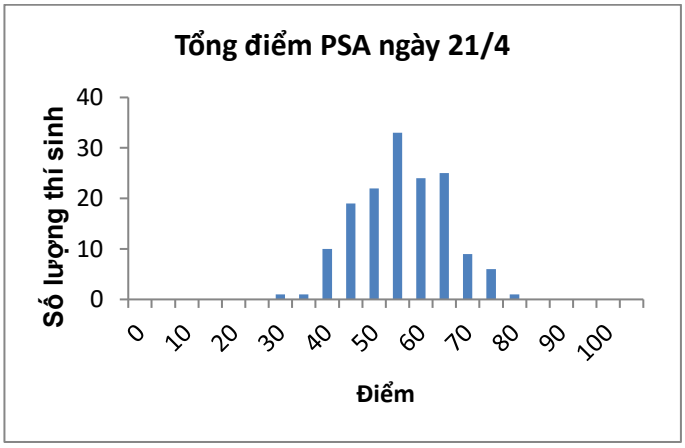

Số liệu cho thấy mức điểm trung bình ở các ca PSA khá tương đồng với nhau và tiệm cận với mức điểm trung bình của cả đợt (59.14/100). Các thông số phân bố điểm của các ca PSA nằm trong khoảng cho phép của phân bố chuẩn. Điểm trung bình của các ca PSA dao động trong khoảng từ 54.05 đến 65.21/100 và độ lệch skewness có giá trị dao động trong khoảng -0.3 đến 0.3 cho thấy bài PSA phù hợp với năng lực của nhóm học sinh. Dải điểm của các ca PSA trải rộng với mức điểm từ 28.00 đến 95.00 là tín hiệu của độ phân loại tốt.